

# TUTORIAL PARA INSCRIPCIONES

Concurso Nacional  
de Proyectos de innovación Educativa

**Edición 2020**



PERÚ

Ministerio  
de Educación





## Creación de un nuevo usuario de RED

Si aún no cuentas con un usuario y contraseña en RED debes crearlas para incluirte en el equipo de la escuela que se participará en el CNPIE 2020

## 1. Creación de un nuevo usuario en RED

<https://www.fondep.gob.pe/red/registro>

**Crea tu usuario aquí**

Nombres*	Primer apellido*
<input type="text" value="Ingrese su nombre"/>	<input type="text" value="Ingrese su primer apellido"/>
Segundo apellido*	Correo electrónico*
<input type="text" value="Ingrese su segundo apellido"/>	<input type="text" value="Ingrese su correo electrónico"/>
N° DNI*	Celular*
<input type="text" value="Escriba su número de DNI"/>	<input type="text" value="Escriba su número de celular"/>
Fecha de nacimiento*	Sexo*
<input type="text" value="DD / MM / YYYY"/>	<input type="text" value="Seleccione el sexo"/>
Contraseña* ?	Repetir Contraseña*
<input type="password" value="Escriba una contraseña"/>	<input type="password" value="Confirme su contraseña"/>
Cargo*	
<input type="text" value="Seleccione un cargo"/>	

- Nombres
- Segundo apellido
- N° de DNI
- Fecha de nacimiento
- Contraseña
- Cargo

- Primer apellido
- Correo electrónico
- N° de celular
- Sexo
- Confirmar contraseña

## 1. Creación de un nuevo usuario en RED

<https://www.fondep.gob.pe/red/registro>

Al seleccionar un cargo de director, subdirector o docente, debe escribir el código modular de su institución educativa para buscarlo en la base de datos. Si se encuentra registrada en Escale se mostrarán los datos de la institución educativa.

Código modular de la institución educativa a la que perteneces

Clic en buscar IE

Resultado de la búsqueda de la IE

Registrar usuario

Escriba una contraseña

Confirme su contraseña

Cargo\*

Director de IIEE

**Datos de la Institución Educativa**

0119920

Buscar IE

**Código modular:** 0119920

**Nombre de la IE:** MIS PRIMEROS PASOS

**DRE:** DRE LIMA PROVINCIAS

**UGEL:** UGEL 10 HUARAL

**Área geográfica:** Rural

**Nivel Educativo:** Inicial - Programa no escolarizado

Aceptar

## 1. Creación de un nuevo usuario en RED

<https://www.fondep.gob.pe/red/registro>

Al concluir su registro deberá revisar su correo electrónico para confirmar su registro.

Si no se encuentra en la bandeja principal revise en la carpeta de notificaciones o la carpeta de spam.



# 2.

## Iniciar sesión en RED

Si ya eres miembro de RED inicia sesión para registrar tu proyecto o iniciativa en el CNPIE 2020

## 2. Iniciar sesión en RED

<https://www.fondep.gob.pe/red/iniciar-sesion>



The screenshot shows the top section of the FONDEP website. At the top left is the FONDEP logo with the text 'Fondo Nacional de Desarrollo de la Educación Peruana'. To the right are the Peruvian coat of arms, the word 'PERÚ' in a red box, and 'Ministerio de Educación' in a grey box. Below these is a navigation bar with links: 'IR A FONDEP', 'INICIO', 'CNPIE2020', 'MAPA DE INNOVACIÓN', 'FORO', 'INICIATIVAS', 'FORMACIÓN', 'REGÍSTRATE', and 'INICIAR SESIÓN' (which is highlighted with a red border). The main content area features a large graphic of a map of Peru with icons connected by lines, followed by the word 'RED' in large purple letters. Below 'RED' is the text 'REGISTRO DE EXPERIENCIAS EDUCATIVAS' and 'Articulando docentes y proyectos educativos'. Further down, the word 'Bienvenido' is displayed in large bold letters, followed by the hashtags '#IdeasQueTransforman' and '#SomosRed'.

**FONDEP**  
Fondo Nacional de Desarrollo  
de la Educación Peruana

IR A FONDEP INICIO CNPIE2020 MAPA DE INNOVACIÓN FORO INICIATIVAS FORMACIÓN REGÍSTRATE **INICIAR SESIÓN**

**RED**  
REGISTRO DE EXPERIENCIAS EDUCATIVAS  
Articulando docentes y proyectos educativos

**Bienvenido**  
**#IdeasQueTransforman #SomosRed**

**NOTA:** Si no se encuentra registrado en RED no puede integrar ningún equipo que proponga un proyecto o iniciativa.

Puedes registrarte en la siguiente dirección: <https://www.fondep.gob.pe/red/registro>

## 2. Iniciar sesión en RED

<https://www.fondep.gob.pe/red/iniciar-sesion>

**Ingresa con tu cuenta**

[¿Olvidaste tu contraseña?](#)

[¿No tienes una cuenta aún?](#)

- Dirección de correo electrónico
- Contraseña
- Iniciar sesión
- Clic aquí si olvidaste tu contraseña
- Clic aquí para crear una cuenta nueva en RED



3.

## Actualiza tus datos personales

Si ya eres miembro de RED, revisa tus datos (nombres, DNI, celular, fecha de nacimiento, sexo, cargo, datos de la IIEE) y verifica si todos son los correctos.

## 3. Actualizar mis datos personales

<https://www.fondep.gob.pe/red/mi-cuenta>

- Clic aquí para acceder a la sección de mis datos personales



## 3. Actualizar mis datos personales

<https://www.fondep.gob.pe/red/mi-cuenta>





Suelta tu archivo aquí o haz clic para seleccionar o tomar una foto.

Subir foto 

### Mis datos de perfil

Nombres	<input type="text" value="Omar"/>
Primer apellido	<input type="text" value="Garavito"/>
Segundo apellido	<input type="text" value="Dávila"/>
N° de DNI	<input type="text" value="17446005"/>
N° de celular	<input type="text" value="977522801"/>
Fecha de nacimiento	<input type="text" value="11 / 05 / 1974"/>
Sexo	<input type="text" value="Hombre"/>

Registra todos tus  
datos personales

Puede también cambiar su foto de perfil

## 3. Actualizar mis datos personales

<https://www.fondep.gob.pe/red/mi-cuenta>

Registra todos tus datos  
personales

### Datos de la Institución Educativa

0330233

Buscar IE

**Código modular:** 0330233

**Nombre de la IE:** 66 NIÑO JESUS DE PRAGA

**DRE:** DRE LIMA METROPOLITANA

**UGEL:** UGEL 01 SAN JUAN DE MIRAFLORES

**Área geográfica:** Urbana

**Nivel Educativo:** Inicial - Jardín

**Tipo de IE:** No aplica

Actual  
Contraseña\*

.....



Cambiar

Actualizar datos

Guardar los datos



## **Ingresar al CNPIE 2020**

En la página principal del CNPIE 2020 encontrarás información importante para informarte cómo postular.

## 4. Ingresar al CNPIE 2020

<https://www.fondep.gob.pe/red/concursos/cnpie2020>



The screenshot displays the FONDEP website interface. At the top left is the FONDEP logo (Fondo Nacional de Desarrollo de la Educación Peruana). To the right are the Peruvian coat of arms, the word 'PERÚ', and the 'Ministerio de Educación'. Below this is a navigation bar with links: 'IR A FONDEP', 'INICIO', 'CNPIE2020' (highlighted with a red box), 'MAPA DE INNOVACIÓN', 'FORO', 'INICIATIVAS', 'FORMACIÓN', and a user profile 'SANTIAGO' with a dropdown arrow. The main banner features a purple background with the text 'Ya estás en RED, el Registro de Experiencias Educativas' and 'Aquí estamos en modo #AprendoEnCasa'. It includes icons of a cactus, a play button, and a tree. Below the banner, the heading '¿Qué es RED?' is followed by a paragraph explaining that RED is an information system created in 2019 by FONDEP to register, analyze, disseminate, and replicate good practices and innovations.

**FONDEP**  
Fondo Nacional de Desarrollo  
de la Educación Peruana

PERÚ  
Ministerio  
de Educación

IR A FONDEP INICIO **CNPIE2020** MAPA DE INNOVACIÓN FORO INICIATIVAS FORMACIÓN SANTIAGO

Ya estás en RED,  
el Registro de Experiencias Educativas  
Aquí estamos en modo **#AprendoEnCasa**

**¿Qué es RED?**

RED es un sistema informático, creado en el año 2019 por el Fondo Nacional de Desarrollo de la Educación Peruana (FONDEP), que permite registrar, analizar, difundir y replicar buenas prácticas e innovaciones desarrolladas en las

## 4. Ingresar al CNPIE 2020

<https://www.fondep.gob.pe/red/concursos/cnpie2020>



Cierre de inscripciones: 1 de noviembre de 2020

### #IdeasQueTransforman

Si tu escuela tiene un proyecto de innovación educativa o una iniciativa pedagógica que represente una práctica efectiva durante la emergencia sanitaria, esta es tu oportunidad de presentarla.

¡Todos tenemos ideas que transforman!

**REGISTRA AQUÍ TU PROYECTO O INICIATIVA**

Clic aquí para empezar con el registro de un proyecto o iniciativa

## 4. Ingresar al CNPIE 2020

<https://www.fondep.gob.pe/red/concursos/cnpie2020>

### Finalidad del CNPIE-2020

Identificar, reconocer, fortalecer y difundir aquellos proyectos de innovación educativa e iniciativas pedagógicas que representen prácticas efectivas, implementados por IIEE o grupos de IIEE públicas de Educación Básica, en el escenario de emergencia sanitaria, que aporten soluciones originales a los desafíos que plantea la educación a distancia para la mejora de los aprendizajes de los estudiantes.

DESCARGA LAS BASES

Clic aquí para descargar las bases del concurso

PREGUNTAS FRECUENTES

Clic aquí para ir a la sección de Preguntas Frecuentes

ESTADÍSTICA

Clic aquí para ver las estadísticas del concurso



## 4. Ingresar al CNPIE 2020

<https://www.fondep.gob.pe/red/concursos/cnpie2020>

### Descarga los archivos del CNPIE 2020



Anexo 1A  
Ficha de postulación  
para IIEE individuales



Anexo 1B  
Ficha de postulación  
para grupo de IIEE



Anexo N° 02  
Ficha descriptiva del proyecto o  
iniciativa



Anexo 3  
Declaración Jurada

En esta sección de la página puedes descargar los anexos.

## 4. Ingresar al CNPIE 2020

<https://www.fondep.gob.pe/red/concursos/cnpie2020/mis-postulaciones>

### Bienvenido

Antes de iniciar el registro de tu proyecto o iniciativa, toma nota de las siguientes recomendaciones:



Inicia sesión en RED con tu usuario y contraseña.



Asegúrate de que todos los directores y docentes integrantes del equipo estén registrados en RED.



Asegúrate que los datos de cada integrante del equipo estén actualizados. Los usuarios pueden actualizar sus datos en la sección **Mi cuenta**, previo inicio de sesión.

Puedes continuar con el registro.

Clic aquí para inscribir tu  
proyecto o iniciativa

Inscribe aquí otro proyecto o iniciativa

5.

## Paso 0

Categoría y nombre del proyecto o iniciativa

## 5. Paso 0: Empieza con el registro

<https://www.fondep.gob.pe/red/concursos/cnpie2020/nueva-postulacion>

Datos de la IE del docente

### Empieza con la inscripción de tu Proyecto o Iniciativa de Innovación Educativa

#### ANEXO N° 01 Ficha de postulación

##### DATOS DE LA IE

**Código modular:** 0330233

**DRE:** DRE LIMA METROPOLITANA

**Área geográfica:** Urbana

**Dirección:** AVENIDA FRANCISCO RETES S/N

**Nombre de la IE:** 66 NIÑO JESUS DE PRAGA

**UGEL:** UGEL 01 SAN JUAN DE MIRAFLORES

**Nivel educativo:** Inicial - Jardín

##### UBICACIÓN

**Región:** LIMA

**Distrito:** SAN JUAN DE MIRAFLORES

**Provincia:** LIMA

##### CATEGORÍA

INICIATIVA

✓ PROYECTO

Selecciona el tipo de propuesta:  
Iniciativa o Proyecto

## 5. Paso 0: Empieza con el registro

<https://www.fondep.gob.pe/red/concursos/cnpie2020/nueva-postulacion>

Selecciona el tipo de propuesta:  
Iniciativa o Proyecto

Escribe el nombre del Proyecto  
(hasta 512 caracteres)

Clic en guardar

### ANEXO N° 1A

#### Ficha de postulación

##### DATOS DE LA IE

**Código modular:** 0236372

**DRE:** DRE CUSCO

**Área geográfica:** Urbana

**Dirección:** AVENIDA REVOLUCION S/N

**Nombre de la IE:** MICAELA BASTIDAS

**UGEL:** UGEL LA CONVENCION

**Nivel educativo:** Secundaria

##### UBICACIÓN

**Región:** CUSCO

**Distrito:** MARANURA

**Provincia:** LA CONVENCION

##### Tipo

INICIATIVA

✓ PROYECTO

##### NOMBRE DEL PROYECTO O INICIATIVA

Comando anti-covid escolar

Guardar y continuar

## 5. Paso 0: Empieza con el registro

<https://www.fondep.gob.pe/red/concursos/cnpie2020/nueva-postulacion>

**Guardar**  
(Mensaje de confirmación de la acción)

### ANEXO N° 1A

#### Ficha de postulación

##### DATOS DE LA IE

Código modular: 0236372

Nombre de la IE: MICAELA BASTIDAS

DRE: DRE CUSCO

UGEL: UGEL LA CONVENCION

Área geográfica: Urbana

Nivel educativo: Secundaria

Dirección: AVENIDA REVOLUCION S/N

##### UBICACIÓN

Región: CUSCO

Provincia: LA CONVENCION

Distrito: MARANURA

##### Tipo

INICIATIVA

##### NOMBRE DEL PROYECTO

Comando anti-covid escolar

Guardar

Guardando su proyecto o iniciativa

✓ ¡Perfecto! Has empezado muy bien.

Cerrar

# 6.

## Paso 1

Ficha de postulación del proyecto o iniciativa

## 6. Paso 1 del registro de tu proyecto o iniciativa

Actualizar el tipo de propuesta y el título del proyecto o iniciativa

Paso 1

Paso 2

Paso 3

### Continúa con la inscripción de tu proyecto o iniciativa

Prueba - Salvando al planeta  
CÓDIGO: CNPIE2020-000189

#### ANEXO N° 1A - Ficha de postulación para IIEE individuales

Categoría

INICIATIVA

✓ PROYECTO

Guardar

NOMBRE DEL PROYECTO O INICIATIVA

Prueba - Salvando al planeta

Guardar

Guardar categoría de propuesta  
(Proyecto o iniciativa)

Actualizar el nombre del  
proyecto o iniciativa




6. Paso 1 del registro de tu proyecto o iniciativa


Equipo responsable

Miembros del equipo  
responsable del proyecto o  
iniciativa  
(Organizados por directores,  
subdirectores y docentes)

Directores

DNI	Nombres y apellidos	Institución Educativa	
10119337	LUCY AYESTA - FONDEP RAMOS	0026 SAN ROQUE	 Retirar

Subdirectores y docentes

DNI	Nombres y apellidos	Institución Educativa	Cargo	
17446449	Santiago Mansilla Nunura	66 NIÑO JESUS DE PRAGA	Docente	
40359508	SANDRA LAZARTE - FONDEP PAREDES	0026 SAN ROQUE	Docente	 Retirar

Instituciones Educativas

Cód. Modular	Nombre	DRE	UGEL	Estudiantes beneficiados
0330233	66 NIÑO JESUS DE PRAGA	DRE LIMA METROPOLITANA	UGEL 01 SAN JUAN DE MIRAFLORES	<input type="text" value="25"/>
1263714	0026 SAN ROQUE	DRE LIMA METROPOLITANA	UGEL 02 RÍMAC	<input type="text" value="50"/>

Instituciones educativas  
(Deben contar con un director y  
un docentes por lo menos)

## 6. Paso 1 del registro de tu proyecto o iniciativa

Incorporar un nuevo integrante al equipo responsable

### EQUIPO RESPONSABLE

Buscar participante:

Ingresa el DNI o el email del participante

Buscar participante

Escribir el N° de DNI o el correo electrónico  
del director, subdirector o docente.

Clic en Buscar

## 6. Paso 1 del registro de tu proyecto o iniciativa

Resultados de la búsqueda

No se encontró un usuario con estos datos.  
Probablemente el usuario no se encuentre registrado.

Solo los directores, subdirectores y docentes pueden integrar los equipos responsables de los proyectos e iniciativas.  
Si no pertenece a RED del FONDEP el participante puede crear una cuenta.

**EQUIPO RESPONSABLE**

Buscar participante:

45856545

Buscar participante

Directores y/o subdirectores

DNI	Nombres
17446449	Santiago

Docentes

DNI	Nombres
---	---

**Guardando su proyecto o iniciativa** ✕

No se encontró usuarios con esa información. Para ser miembro del equipo debe registrarse previamente en RED.

Cerrar

## 6. Paso 1 del registro de tu proyecto o iniciativa

Resultados de la búsqueda

### EQUIPO RESPONSABLE

Buscar participante:

16021741

Buscar participante

Roberto Carlos Llanos Campos (Aliado)

No puede agregarlo al equipo. Solo directivos o docentes.

Resultado de la búsqueda

El usuario se ha encontrado pero no es director, subdirector o docente. No puede agregarse al equipo.

Puede actualizar esta información en la sección de datos de su perfil en la siguiente dirección:

<https://www.fondep.gob.pe/red/mi-cuenta>

## 6. Paso 1 del registro de tu proyecto o iniciativa

Resultados de la búsqueda

### EQUIPO RESPONSABLE

Buscar participante:

Buscar participante

Cruz Pérez Sullon (Docente)

**N° DNI:** 02600095

**Email:** santos-treb@hotmail.com

**Institución Educativa:** 20163

**DRE:** DRE PIURA - UGEL: UGEL CHULUCANAS

Añadir

Usuario encontrado

Si el usuario encontrado es director, subdirector o docente, entonces se puede agregar al equipo.

## 6. Paso 1 del registro de tu proyecto o iniciativa

Agregar un usuario al equipo responsable

Docentes

DNI	Nombres
---	---

Instituciones Educativas

Cód. Modular	Nombre	DRE	UGEL	Estudiantes beneficiados
0330233	66 NIÑO JESUS DE	DRE LIMA	UGEL 01 SAN JUAN DE	

Guardando su proyecto o iniciativa

Este usuario ya se encuentra registrado en tu equipo.

Cerrar

a) El usuario ya se encuentra en el equipo

## 6. Paso 1 del registro de tu proyecto o iniciativa

Agregar un usuario al equipo responsable

NOMBRE DEL PROYECTO O INICIATIVA

Prueba - Ejército anticovid escolar

Guardar

EQUIPO RESPONSABLE

Buscar participante:

08679081

Buscar participante

Directores y/o subdirectores

Guardando su proyecto o iniciativa

✓ El usuario ha sido agregado al equipo. Espere...

Cerrar

a) El usuario ha sido agregado al equipo.

## 6. Paso 1 del registro de tu proyecto o iniciativa

Agregar un usuario al equipo responsable

### Directores y/o subdirectores

DNI	Nombres y apellidos	Institución Educativa	
17446449	Santiago Mansilla Mansilla	66 NIÑO JESUS DE PRAGA	

### Docentes

DNI	Nombres y apellidos	Institución Educativa	
02609095	Cruz Santos Aguilar Aguilar	20163	
08679081	elena nicolaza figueroa figueroa	2015 MANUEL GONZALEZ PRADA	

Clic aquí para retirar a un usuario del equipo responsable.



6. Paso 1 del registro de tu proyecto o iniciativa

Miembros del equipo responsable

Instituciones Educativas

Cód. Modular	Nombre	DRE	UGEL	Estudiantes beneficiados
0330233	66 NIÑO JESUS DE PRAGA	DRE LIMA METROPOLITANA	UGEL 01 SAN JUAN DE MIRAFLORES	45
1017516	20163	DRE PIURA	UGEL CHULUCANAS	50
0436261	2015 MANUEL GONZALEZ PRADA	DRE LIMA METROPOLITANA	UGEL 02 RÍMAC	40

Anotar la cantidad de estudiantes beneficiados en cada institución con la implementación del proyecto o iniciativa.

Guardar beneficiarios

Clic aquí para guardar los datos de los beneficiarios.

Siguiente

## 6. Paso 1 del registro de tu proyecto o iniciativa

Miembros del equipo responsable

Instituciones Educativas

Cód. Modular	Nombre	DRE	UGEL	Estudiantes beneficiados
0330233	66 NIÑO JESUS DE PRAGA	DRE LIMA METROPOLITANA	UGEL 01 SAN JUAN DE MIRAFLORES	45
1017516	20163	DRE PIURA	UGEL CHULUCANAS	50
0436261	2015 MA GONZAL			40

Guardando su proyecto o iniciativa

✓ Se guardaron los datos correctamente.

Cerrar

Guardar beneficiarios

Siguiente

Los datos se guardaron correctamente.



## **Paso 2**

Ficha de descriptiva del proyecto o iniciativa

7. Paso 2 del registro de tu proyecto o iniciativa

Criterio: Intencionalidad

ANEXO N° 2 – Ficha de postulación

I. Intencionalidad

1.1. ¿Qué problema actual busca resolver este proyecto o iniciativa? (susténtelo con evidencias)  
¿Cuáles son las causas que lo originaron? [Indicador 1.1]

Recomendación: Describa el problema sustentado en evidencias. Considere como evidencias válidas estadísticas, resultados de encuestas, registros anecdóticos, informes u otros documentos generados. Esta información será presentada al comité de evaluación y jurado especializado a comprender por qué ocurre el problema.

Sustenta con detalle y evidencias confiables el problema que busca resolver y sus causas.

Clic aquí para mostrar el texto del indicador.

Descripción del problema	Análisis de las causas
Black jack coxswain me gaff main sheet spanker. Quarterdeck code of conduct fire ship topsail knave doubleton. Blimey Yellow Jack sloop gabion aft pink	Crack Jennys tea cup sloop ballast shrouds yawl mizzenmast. Marooned line lee mutiny walk the plank measured for yer chains. Yerdarm lee bowsprit capstan

## 7. Paso 2 del registro de tu proyecto o iniciativa

Criterio: Intencionalidad

### ANEXO N° 2 – Ficha de postulación

#### I. Intencionalidad

1.1. ¿Qué problema actual busca resolver este proyecto o iniciativa? (susténtelo con evidencias)  
¿Cuáles son las causas que lo originaron? [**Indicador 1.1**]

Recomendación: Describa el problema y sus causas con detalle, apoyándose en evidencias. Considere como evidencias válidas estadísticas, resultados de encuestas, evaluaciones, registros anecdóticos, informes u otros documentos generados. Esta información es importante porque ayudará al comité de evaluación y jurado especializado a comprender por qué vale la pena atender el problema identificado.

##### Descripción del problema

Extensión máxima 6000 caracteres

Le quedan 6000 caracteres.

Guardar

##### Análisis de las causas

Extensión máxima 6000 caracteres

Le quedan 6000 caracteres.

Guardar

Redactar la descripción y  
el análisis de las causas.

No olvides guardar cada texto  
y esperar el mensaje de  
confirmación.

## 7. Paso 2 del registro de tu proyecto o iniciativa

Criterio: Intencionalidad

### 1.2. ¿Cuál es el propósito de este proyecto o iniciativa? [Indicador 1.2]

Recomendación: Consigne un propósito claro y viable, articulado al problema identificado y enfocado en la mejora de los aprendizajes de los estudiantes, de acuerdo con lo establecido en el CNEB.

Hogshead maroon measured fer yer chains starboard scuttle draft. Loot hearties Pieces of Eight cable belay overhaul. Cable swab gun ballast spirits yo-ho-ho. Sail ho Letter of Marque blow the man down holystone smartly marooned. Keel capstan reef heave to salmagundi galleon. Ye marooned snow case shot piracy line.

Le quedan 1485 caracteres.

Guardar

Redactar la descripción y el análisis de las causas.

No olvides guardar cada texto y esperar el mensaje de confirmación.

## 7. Paso 2 del registro de tu proyecto o iniciativa

Criterio: Intencionalidad

The screenshot displays a web form for project registration. At the top, there are two text input fields with character counts: 'Le quedan 5679 caracteres.' and 'Le quedan 5642 caracteres.' Below each field is a 'Guardar' (Save) button. The main section is titled '1.2. ¿Cuál es el propósito de este proyecto o iniciativa? [Indicador 1.2]'. Below the title is a recommendation: 'Recomendación: Consigne un propósito claro y viable, articulado al problema identificado y enfocado en la mejora de los aprendizajes de los estudiantes, de acuerdo con lo establecido en el CNEB.' A large text area contains placeholder text: 'Hogshead maroon measured fer yer chains starboard scuttle draft. Loot hearties Pieces of Eight cable belay overhaul. Cable swab gun ballast sp... ne smartly marooned. Keel capstan reef heave to sal...'. Below this text area is another 'Guardar' button. A modal dialog box is open in the center, titled 'Actualizando información' with a close button (x). It contains a green checkmark and the text 'La información ha sido actualizada'. At the bottom right of the modal is a 'Cerrar' (Close) button. A dotted purple line points from the 'Cerrar' button to the explanatory text at the bottom of the page.

Después de guardar el contenido espera siempre la confirmación del sistema.

## 7. Paso 2 del registro de tu proyecto o iniciativa

Criterio: Originalidad

### II. Originalidad

2.1. ¿De qué trata su proyecto o iniciativa? Descríbalo y explique además el procedimiento metodológico que se emplea para el logro del propósito [Indicador 2.1]

Recomendación: Describa con detalle y consistencia de qué trata su proyecto o iniciativa, así como el procedimiento metodológico paso a paso. Evite redundar. Busque que el procedimiento descrito guarde un orden lógico y secuencial de los procesos pedagógicos. Verifique que las actividades se deriven del propósito, exponga los roles, las estrategias de comunicación e interacciones entre actores, los recursos y su uso, los tiempos, y la retroalimentación brindada.

#### Descripción general

Crack Jennys tea cup sloop ballast shrouds yawl mizzenmast. Marooned line lee mutiny walk the plank measured fer yer chains. Yardarm lee bowsprit capstan provost bucko. Fire in the hole bilged on her anchor killick clap of thunder cackle fruit rigging. Trysail lookout hearties topmast Jack Ketch American Main. Bilge yawl keelhaul jolly boat gun black jack.

Le quedan 11642 caracteres.

Guardar

No olvides guardar cualquier cambio que realices.



## 7. Paso 2 del registro de tu proyecto o iniciativa

Criterio: Originalidad

### Procedimiento metodológico

**Paso 1**

Yardarm mizzenmast schooner hempen halter hang the jib me. Barkadeer ho pressgang  
starboard jack crow's nest. Bilge rat Chain Shot man-of-war keelhaul broadside lad. Parley Arr  
dead men tell no tales aft scallywag quarterdeck. Code of conduct long boat chantey driver  
barkadeer brigantine. Galleon deadlights gally me Letter of Marque gangplank.

Le quedan 11654 caracteres.

Puede agregar más pasos si es necesario. Guarde primero.

Guardar

Puede adjuntar videos o fotografías que ilustren la implementación y permitan una mejor comprensión del proyecto o iniciativa.

**Nota:** Los videos y fotografías son opcionales.

No olvides guardar cada texto  
y esperar el mensaje de  
confirmación.

## 7. Paso 2 del registro de tu proyecto o iniciativa

Criterio: Originalidad

**Procedimiento metodológico**

**Paso 1**

Yardarm mizzenmast schooner hempen halter hang the jib me. Barkadeer ho pressgang starboard jack crow's nest. Bilge rat Chain Shot man-of-war keelhaul broadside lad. Parley Arr dead men tell no tales aft scallywag quarterdeck. Code of conduct long boat chantey driver barkadeer brigantine. Colleen deadlights gallyme Letter of Marque cannonade.

Le quedan 11655 caracteres.

**Paso 2**

Extensión máxima 12000 caracteres

Le quedan 12000 caracteres.

Puede agregar más pasos si es necesario. Guarde primero.

**Guardar**

**Eliminar**

**Guardar**

Después de guardar un nuevo paso del procedimiento metodológico el sistema te da la opción de agregar otro.

## 7. Paso 2 del registro de tu proyecto o iniciativa

Criterio: Pertinencia

### III. Pertinencia

3.1. Explique cómo y de qué manera el proyecto o iniciativa se adapta a las necesidades e intereses de los estudiantes, y las particularidades que se viven en el contexto actual de emergencia sanitaria y educación a distancia. Haga una explicación detallada y señale ejemplos [Indicador 3.1]

Recomendación: Tenga en cuenta las diversas realidades en las cuales se desarrollan los aprendizajes hoy en día y explique cómo el proyecto o iniciativa se adapta a esa diversidad.

Cinco siglos más tarde Lorem Ipsum experimentó una oleada de popularidad con el lanzamiento de hojas de transferencia seca de Letraset. Estas hojas de letras se pueden frotar en cualquier lugar y fueron rápidamente adoptadas por los artistas gráficos, impresores, arquitectos y anunciantes por su aspecto profesional y facilidad de uso. Letraset incluyó los pasajes de Lorem Ipsum en una panoplia de fuentes, estilos y tamaños, solidificando el lugar de la frase latina en la industria gráfica y gráfica. Aquellos con un ojo por el detalle habrán incluso cogido un homenaje al texto clásico en un episodio de Mad Men (S6E1 alrededor de 1:18:55 para cualquiera que no lo hiciera).

Le quedan 5321 caracteres.

Guardar

No olvides guardar cada texto y esperar el mensaje de confirmación.

## 7. Paso 2 del registro de tu proyecto o iniciativa

Criterio: Pertinencia

3.2. ¿Con qué desafíos o las prioridades de política se vincula el proyecto? Señale uno o más y explique de manera clara y precisa la relación existente con cada uno [**Indicador 3.2**]

Indique el o los desafíos educativos o prioridades nacionales con las cuales se asocia más el proyecto de innovación y explique la relación.

### Desafíos educativos

- ☒ Proyectos que favorezcan el pensamiento crítico de los estudiantes durante la emergencia sanitaria
- ☐ Proyectos que favorezcan la autonomía en el aprendizaje durante el desarrollo de las actividades educativas a través de retroalimentaciones continuas durante la emergencia sanitaria.
- ☐ Proyectos que favorezcan la cooperación en el aprendizaje, convivencia sana en el hogar o la interculturalidad durante la emergencia sanitaria.
- ☐ Proyectos que favorezcan la participación activa y protagónica en el aprendizaje, y la creatividad durante la emergencia sanitaria

**Seleccionar los desafíos o prioridades de política que se vinculan al proyecto o iniciativa.**

**Por cada ítem seleccionado se agrega un cuadro de texto para explicar la relación con la propuesta.**

**Explique de manera clara y precisa la relación existente con cada uno.**

Desafío educativo: Proyectos que favorezcan el pensamiento crítico de los estudiantes durante la emergencia sanitaria

Cinco siglos más tarde Lorem Ipsum experimentó una oleada de popularidad con el lanzamiento de hojas de transferencia seca de Letraset. Estas hojas de letras se pueden frotar en cualquier lugar y fueron rápidamente adoptadas por los artistas gráficos, impresores, arquitectos y anunciantes por su aspecto profesional y facilidad de uso.

Letraset incluyó las palabras del Lorem Ipsum en una variedad de fuentes, estilos y tamaños, solidificando el lugar de la Lorem Ipsum en el mundo del diseño gráfico.

Le quedan 5321 caracteres.

Eliminar

Guardar

## 7. Paso 2 del registro de tu proyecto o iniciativa

Criterio: Impacto

### IV. Impacto

4.1. ¿Qué avances, logros o resultados ha tenido el proyecto de innovación a la fecha? Susténtalo sobre la base de evidencias documentadas. [**Indicador 4.1.**]

Cinco siglos más tarde Lorem Ipsum experimentó una oleada de popularidad con el lanzamiento de hojas de transferencia seca de Letraset. Estas hojas de letras se pueden frotar en cualquier lugar y fueron rápidamente adoptadas por los artistas gráficos, impresores, arquitectos y anunciantes por su aspecto profesional y facilidad de uso. Letraset incluyó los pasajes de Lorem Ipsum en una panoplia de fuentes, estilos y tamaños, solidificando el lugar de la frase latina en la industria gráfica y gráfica. Aquellos con un ojo por el detalle habrán incluso cogido un homenaje al texto clásico en un episodio de Mad Men (S6E1 alrededor de 1:18:55 para cualquiera que no lo hiciera)

Le quedan 5321 caracteres.

Guardar

No olvides guardar cada texto y esperar el mensaje de confirmación.

## 7. Paso 2 del registro de tu proyecto o iniciativa

Criterio: Sostenibilidad

### V. Sostenibilidad

5.1. Sustenta la vigencia del proyecto después de la emergencia sanitaria, identificando los elementos que podrían institucionalizarse y las condiciones (humanas, financieras, materiales) con que se cuenta y las necesarias para su continuidad. **[Indicador 5.1.]**

Cinco siglos más tarde Lorem Ipsum experimentó una oleada de popularidad con el lanzamiento de hojas de transferencia seca de Letraset. Estas hojas de letras se pueden frotar en cualquier lugar y fueron rápidamente adoptadas por los artistas gráficos, impresores, arquitectos y anunciantes por su aspecto profesional y facilidad de uso. Letraset incluyó los pasajes de Lorem Ipsum en una panoplia de fuentes, estilos y tamaños, solidificando el lugar de la frase latina en la industria gráfica y gráfica. Aquellos con un ojo por el detalle habrán incluso cogido un homenaje al texto clásico en un episodio de Mad Men (S6E1 alrededor de 1:18:55 para cualquiera que no lo hiciera).

Le quedan 2921 caracteres.

Guardar

No olvides guardar cada texto y esperar el mensaje de confirmación.

## 7. Paso 2 del registro de tu proyecto o iniciativa

Criterio: Sostenibilidad

5.2. Identifica las necesidades de formación de los docentes que se requieren para la continuidad del proyecto, argumentando su necesidad. [Indicador 5.2.]

Cinco siglos más tarde Lorem Ipsum experimentó una oleada de popularidad con el lanzamiento de hojas de transferencia seca de Letraset. Estas hojas de letras se pueden frotar en cualquier lugar y fueron rápidamente adoptadas por los artistas gráficos, impresores, arquitectos y anunciantes por su aspecto profesional y facilidad de uso. Letraset incluyó los pasajes de Lorem Ipsum en una panoplia de fuentes, estilos y tamaños, solidificando el lugar de la frase latina en la industria gráfica y gráfica. Aquellos con un ojo por el detalle habrán incluso cogido un homenaje al texto clásico en un episodio de Mad Men (S6E1 alrededor de 1:18:55 para cualquiera que no lo hiciera).

Le quedan 2921 caracteres.

Guardar

No olvides guardar cada texto y esperar el mensaje de confirmación.



## 7. Paso 2 del registro de tu proyecto o iniciativa

Criterio: Reflexión

### VI. Reflexión

6.1. Realiza un análisis crítico de la implementación del proyecto frente al propósito planteado, para la toma de decisiones. Explica con detalle qué prácticas pedagógicas que -con motivo del proyecto se vienen implementando- permiten el logro del propósito, así como los aspectos que fueron mejorados o que necesitan ser mejorados para el logro del mismo. [Indicador 6.1.]

Cinco siglos más tarde Lorem Ipsum experimentó una oleada de popularidad con el lanzamiento de hojas de transferencia seca de Letraset. Estas hojas de letras se pueden frotar en cualquier lugar y fueron rápidamente adoptadas por los artistas gráficos, impresores, arquitectos y anunciantes por su aspecto profesional y facilidad de uso. Letraset incluyó los pasajes de Lorem Ipsum en una panoplia de fuentes, estilos y tamaños, solidificando el lugar de la frase latina en la industria gráfica y gráfica. Aquellos con un ojo por el detalle habrán incluso cogido un homenaje al texto clásico en un episodio de Mad Men (S6E1 alrededor de 1:18:55 para cualquiera que no lo hiciera).

Le quedan 2921 caracteres.

Guardar

No olvides guardar cada texto y esperar el mensaje de confirmación.



## 7. Paso 2 del registro de tu proyecto o iniciativa

Criterio: Participación

### VII. Participación

7.1. ¿Qué actores de la comunidad educativa o aliados han participado del proyecto? Describa con detalle su participación y la relevancia del mismo para el logro del propósito. **[Indicador 7.1.]**

Cinco siglos más tarde Lorem Ipsum experimentó una oleada de popularidad con el lanzamiento de hojas de transferencia seca de Letraset. Estas hojas de letras se pueden frotar en cualquier lugar y fueron rápidamente adoptadas por los artistas gráficos, impresores, arquitectos y anunciantes por su aspecto profesional y facilidad de uso. Letraset incluyó los pasajes de Lorem Ipsum en una panoplia de fuentes, estilos y tamaños, solidificando el lugar de la frase latina en la industria gráfica y gráfica. Aquellos con un ojo por el detalle habrán incluso cogido un homenaje al texto clásico en un episodio de Mad Men (S6E1 alrededor de 1:18:55 para cualquiera que no lo hiciera).

Le quedan 2921 caracteres.

Guardar

No olvides guardar cada texto y esperar el mensaje de confirmación.

## 7. Paso 2 del registro de tu proyecto o iniciativa

Criterio: Participación

7.2. ¿Qué estrategias se han desarrollado para informar a las familias o la comunidad del proyecto o sus avances? Describalos con detalle. [Indicador 7.2.]

Cinco siglos más tarde Lorem Ipsum experimentó una oleada de popularidad con el lanzamiento de hojas de transferencia seca de Letraset. Estas hojas de letras se pueden frotar en cualquier lugar y fueron rápidamente adoptadas por los artistas gráficos, impresores, arquitectos y anunciantes por su aspecto profesional y facilidad de uso. Letraset incluyó los pasajes de Lorem Ipsum en una panoplia de fuentes, estilos y tamaños, solidificando el lugar de la frase latina en la industria gráfica y gráfica. Aquellos con un ojo por el detalle habrán incluso cogido un homenaje al texto clásico en un episodio de Mad Men (S6E1 alrededor de 1:18:55 para cualquiera que no lo hiciera).

Le quedan 2921 caracteres.

Guardar

No olvides guardar cada texto y  
esperar el mensaje de confirmación.

## 7. Paso 2 del registro de tu proyecto o iniciativa

### Pregunta final

#### VIII. Pregunta Final

¿Por qué su proyecto o iniciativa debería ser seleccionado entre uno de los ganadores del CNPIE 2020?

Cinco siglos más tarde Lorem Ipsum experimentó una oleada de popularidad con el lanzamiento de hojas de transferencia seca de Letraset. Estas hojas de letras se pueden frotar en cualquier lugar y fueron rápidamente adoptadas por los artistas gráficos, impresores, arquitectos y anunciantes por su aspecto profesional y facilidad de uso. Letraset incluyó los pasajes de Lorem Ipsum en una panoplia de fuentes, estilos y tamaños, solidificando el lugar de la frase latina en la industria gráfica y gráfica. Aquellos con un ojo por el detalle habrán incluso cogido un homenaje al texto clásico en un episodio de Mad Men (S6E1 alrededor de 1:18:55 para cualquiera que no lo hiciera).

Le quedan 2921 caracteres.

Guardar

No olvides guardar cada texto y  
esperar el mensaje de confirmación.



## **Paso 3**

Subir anexos

## 8. Paso 3 del registro de tu proyecto o iniciativa

Archivos del proyecto o iniciativa

**Paso 1** **Paso 2** **Paso 3**

### Continúa con la inscripción de tu proyecto o iniciativa

**Prueba – Ejército anticovid escolar**  
CÓDIGO: CNPIE2020-000117

#### Subir anexos

!Felicitaciones! Estás a punto de terminar tu inscripción. Estos son los archivos que puedes descargar para incluir en los anexos. No olvides convertirlos al formato PDF



Ficha de postulación  
(Anexo - 1A)  
para una IIEE



Ficha de postulación  
(Anexo - 1B)  
para un grupo de IIEE



Declaración Jurada  
(Anexo 3)

Descarga los anexos en formato editable para  
adjuntar a tu proyecto o iniciativa.

## 8. Paso 3 del registro de tu proyecto o iniciativa

### Archivos del proyecto o iniciativa



 **Anexo N° 01 Ficha de postulación**  
(Obligatorio)

Si su propuesta lo integra una IIEE adjunte el Anexo N° 01 A. En cambio, si es un grupo de IIEE adjunte el Anexo N° 01 B. El archivo debe estar en formato PDF.

Seleccione un archivo en PDF.

Guardar 

1. Selecciona el archivo PDF del Anexo 01 A si la propuesta es de Una IIEE.
2. Selecciona el archivo PDF del Anexo 01 B si la propuesta es de un grupo de IIEE.

Clic en Guardar para adjuntar el archivo.  
Espera el mensaje de confirmación del sistema.



 **Anexo N° 01 Ficha de postulación**  
(Obligatorio)

Si su propuesta lo integra una IIEE adjunte el Anexo N° 01 A. En cambio, si es un grupo de IIEE adjunte el Anexo N° 01 B. El archivo debe estar en formato PDF.

Anexo 1A.pdf

Seleccione otro archivo para reemplazar el archivo actual.

Seleccione un archivo en PDF.


Guardar 

Después de la confirmación se muestra el enlace del archivo. Verifica que todo esté bien.

Puedes reemplazar el archivo actual repitiendo el proceso anterior.

## 8. Paso 3 del registro de tu proyecto o iniciativa


### Archivos del proyecto o iniciativa



#### Imagen o fotografía (Opcional)

Adjunte una imagen o fotografía de su propuesta. El archivo debe estar en formato JPG o PNG.

Seleccione un archivo JPG o PNG.

Guardar 

Selecciona un archivo JPG o PNG.

Clic en Guardar para adjuntar el archivo.  
Espera el mensaje de confirmación del sistema.



#### Imagen o fotografía (Opcional)

Adjunte una imagen o fotografía de su propuesta. El archivo debe estar en formato JPG o PNG.

Seleccione un archivo JPG o PNG.

Guardar 




Seleccione otro archivo para reemplazar la imagen actual.

Después de la confirmación se muestra una miniatura de la imagen.

Puedes reemplazar el archivo actual repitiendo el proceso anterior.


## 8. Paso 3 del registro de tu proyecto o iniciativa

### Archivos del proyecto o iniciativa




**Link de video** (Opcional)

Adjunte el link de su video alojado en Youtube, Vimeo o Facebook.

Guardar 

Copia y pega la dirección URL del video.

Clic en Guardar para grabar el enlace.  
Espera el mensaje de confirmación del sistema.




**Link de video** (Opcional)

Adjunte el link de su video alojado en Youtube, Vimeo o Facebook.

https://web.facebook.com/perufondep/videos/315207179775824/

Escriba otra dirección de video para reemplazar el enlace actual.

Guardar 

Puedes reemplazar el enlace actual repitiendo el proceso anterior.



## 8. Paso 3 del registro de tu proyecto o iniciativa

### Documentos de los miembros del equipo

#### Anexos de los integrantes del equipo

Adjunte una copia del DNI, Título y la Declaración Jurada de cada integrante del equipo.

Nombres y apellidos	DNI	Título	Declaración Jurada
Cruz Santos Aguilar Aguilar	<div>Seleccionar DNI</div> <div>Guardar </div>	<div>Seleccionar Título</div> <div>Guardar </div>	<div>Seleccionar DJ</div> <div>Guardar </div>

Selecciona un archivo de imagen o PDF.

Clic en Guardar para adjuntar el archivo.  
Espera el mensaje de confirmación del sistema.

Puedes reemplazar el enlace actual repitiendo el proceso anterior.

#### Anexos de los integrantes del equipo

Adjunte una copia del DNI, Título y la Declaración Jurada de cada integrante del equipo.

Nombres y apellidos	DNI	Título	Declaración Jurada
Cruz Santos Aguilar Aguilar	<div>Seleccionar DNI</div> <div>Guardar </div> <div>Archivo actual: gb481869-6b93-4780-b105-g6d1945238f9.jpg</div>	<div>Seleccionar Título</div> <div>Guardar </div>	<div>Seleccionar DJ</div> <div>Guardar </div>



## Envío de la postulación

Verifica tu envío.

## 9. Envío de la postulación

Enviar propuesta

Si ya has completado el registro de tu proyecto de innovación educativa puedes enviar tu propuesta dando clic al botón de enviar.

Recuerda mencionar el código de tu proyecto o iniciativa **CNPIE2020-000117** al momento de realizar alguna consulta con los especialistas de FONDEP.

Anterior

Enviar propuesta

Envía tu propuesta si has completado los tres pasos en su totalidad

## 9. Envío de la postulación

Enviar propuesta

The screenshot shows a web form for submitting a proposal. A modal dialog box is open in the center, titled "Guardando propuesta" with a close button (X). The message inside the modal reads: "Debe registrar como miembro del equipo al director(a) de la IIEE 20163 (Código modular: 1017516)". Below the message is a "Cerrar" button. The background form is partially visible and includes several "Guardar" buttons with upload icons, dropdown menus for "Seleccionar DNI", "Seleccionar Título", and "Seleccionar DJ", and text instructions like "Si ya has completado el registro, puedes enviar tu propuesta dando clic al botón de enviar." and "Recuerda mencionar el código de la convocatoria con los especialistas de FCE". At the bottom of the form are two buttons: "Anterior" and "Enviar propuesta".

El sistema te indicará si está pendiente algún punto de tu registro. Lee cuidadosamente los mensajes para completar la información que falta.

## 9. Envío de la postulación

Enviar propuesta

Recuerda mencionar el código de tu proyecto o iniciativa **CNPIE2020-000010** al momento de realizar alguna consulta con los especialistas de FONDEP.

**Guardando propuesta** ✕

✓ Su propuesta se ha enviado correctamente. Recuerde que puede editar su propuesta en cualquier momento hasta el cierre de inscripciones.

Cerrar

**FONDEP**  
Fondo Nacional de Desarrollo  
de la Educación Peruana

Calle Compostela 142, Santiago de Surco, Lima, Perú  
Teléfonos: 615 5800 anexo 66841

**EL PERÚ PRIMERO**

f t in y i

Si toda la información está completa el sistema te mostrará un mensaje de conformidad.

10.

## Edición posterior

Si ya enviaste tu proyecto o iniciativa y aún no se cierran las inscripciones aún puedes editarlo.

## 10. Edición posterior

Tus proyectos y/o iniciativas



Anexo 1A  
Ficha de postulación  
para IIEE individuales



Anexo 1B  
Ficha de postulación  
para grupo de IIEE



Anexo 3  
Declaración Jurada

### Mis proyectos e iniciativas

Código	Nombre del proyecto o iniciativa	Estado	Editar
CNPIE2020-000010	Quarterdeck Chain Shot Barbary Coast rope's end spyglass Shiver	Enviado	<a href="#">Editar</a>
CNPIE2020-000100	Comando anti-covid escolar	En progreso	<a href="#">Editar</a>

Inscribe tu proyecto o iniciativa

Recuerda que hasta el cierre de inscripciones puedes mejorar la formulación de tu proyecto o iniciativa, pero no olvides **ENVIAR TU PROPUESTA** al final de cada actualización.